Paris, le 31 aout 2016

COMMUNIQUE DE PRESSE IRSAN/SOS-MEDECINS FRANCE

L'IRSAN vous informe en temps réel sur son site (données mises à jour quotidiennement).
Pour en savoir plus http://recherche.irsan.fr

Fin de l'alerte canicule : Bilan santé de l'IRSAN au 31 aout 2016.

Lundi 29 août 2016, Météo France a levé l'alerte canicule dans tous les départements.

Depuis 2010, lors d'épisodes de canicule, l'IRSAN analyse en temps réel 2 indicateurs diagnostics "Coup de chaleur/insolation" et "déshydratation" à partir des données quotidiennes de l'activité des médecins de la fédération SOS Médecins France (soit un flux de 10 000 actes par jours).

Au cours des **5 jours d'alerte canicule** du 24 au 28 aout 2016 (cf. nos analyses en ligne), l'IRSAN a observé une **augmentation significative** des 2 diagnostics "Coup de chaleur/insolation" et "déshydratation".

Les décès ont aussi augmenté au cours de cette période notamment pour les personnes âgées de plus de 75 ans. Au cours de cette semaine, nous avons observé un excès de mortalité de près de 15% pour les personnes âgés de plus de 85 ans. La vague de chaleur passée, les indicateurs tendent de nouveau vers des valeurs attendues.

Analyses des diagnostics "Coup de chaleur/insolation" et "déshydratation"

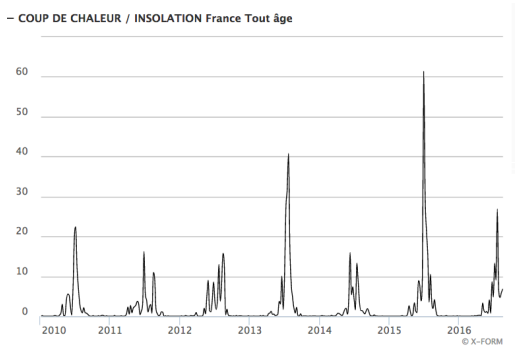

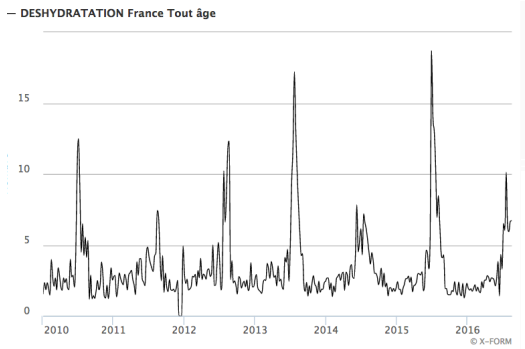

*Evolution de l'incidence (Nb. / 100 000 Hab.) **hebdomadaire** en France des diagnostics "Coup de chaleur/insolation" (courbe gauche) et "déshydratation" (courbe droite) **depuis janvier 2010**.*

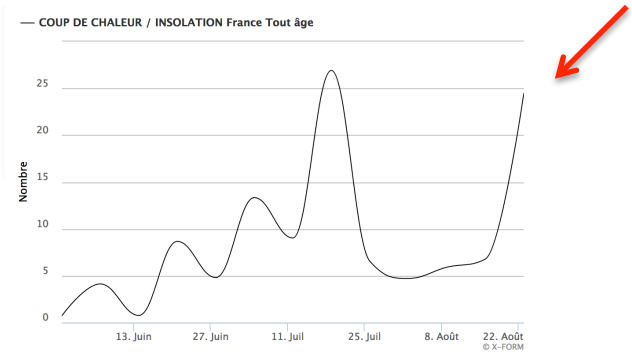

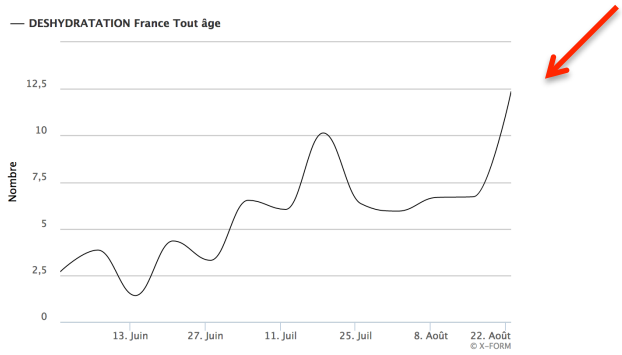

*Evolution de l'incidence (Nb. / 100 000 Hab.) **hebdomadaire** en France des diagnostics "Coup de chaleur/insolation" (courbe gauche) et "déshydratation" (courbe droite) **depuis le 1er juin 2016**.*

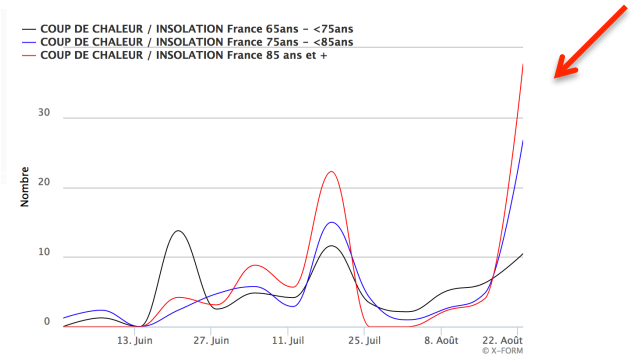

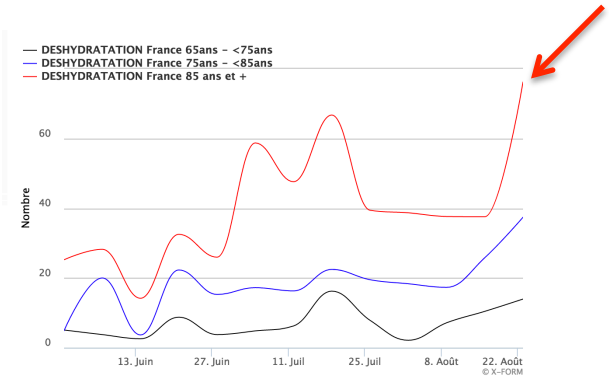

Evolution de l'incidence (Nb. / 100 000 Hab.) ***hebdomadaire*** *en France pour les classes d'âges <65 ans (noire), <75 ans (bleue) et <85 ans (rouge) des diagnostics "Coup de chaleur/insolation" (courbes gauches) et "déshydratation" (courbes droites)* ***depuis le 1er juin 2016****.*

Analyses du diagnostic "Décès"

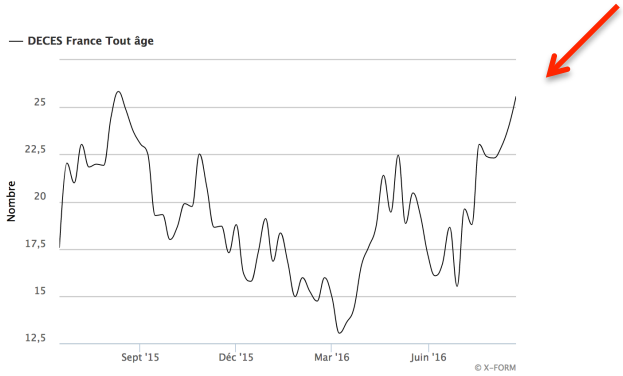

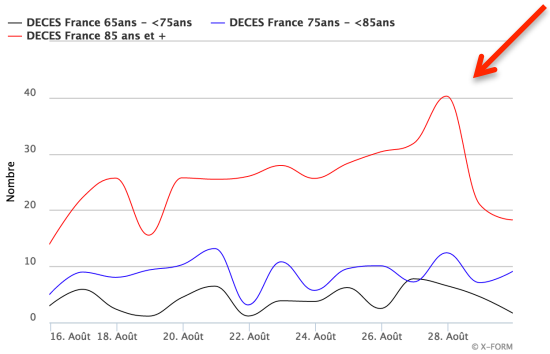

Diagnostic "Décès" : *Evolution de l'incidence (Nb. / 100 000 Hab.)* ***hebdomadaire*** *sur 1 an : juin 2015 – aout 2016 (gauche) en France et Evolution de l'incidence (Nb. / 100 000 Hab.)* ***quotidienne*** *(courbes à droite) depuis le 16 aout pour les classes d'âges <65 ans (noire), <75 ans (bleue) et <85 ans (rouge) : retour à la normale.*

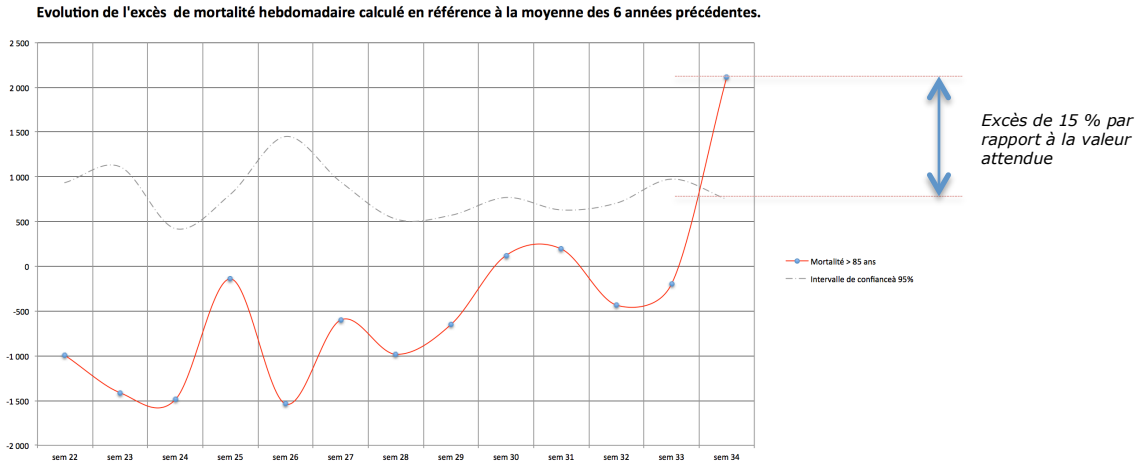

Evolution de l'excès Hebdomadaire de mortalité pour la classe d'âge des plus de 85 ans depuis le 1er juin calculé en référence à la moyenne des 6 années précédentes. Lors de la semaine 34 (22 au 28 aout 2016), l'excès de mortalité dépasse d'environ 15 % l'intervalle de confiance de la valeur de mortalité attendue.

IRSAN : Institut de Recherche pour la valorisation des données de SANté
37, rue des Mathurins 75008 Paris